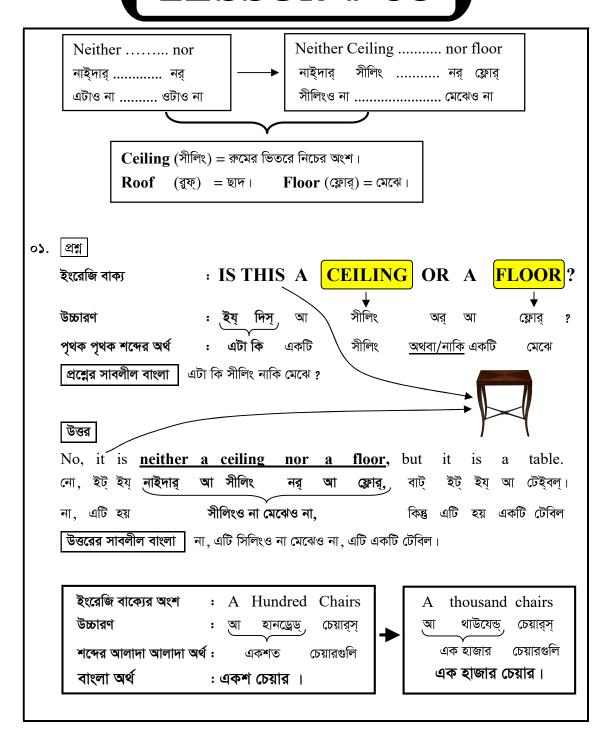
LESSON # 05



"নিজে নিজেই ইংরেজি চর্চা করি"

প্রথম কাজ: বইয়ের প্রশ্ন আর উত্তর বুঝি-

- (ক) প্রশ্নটি জোরে জোরে পড়ন।
- (খ) প্রশ্নের বাংলাটি জোরে জোরে পড়ন।
- (গ) এবার উত্তরটি জোরে জোরে পড়ন।
- (ঘ) উত্তরের বাংলাটি জোরে জোরে পড়ন।

এবার প্রশ্ন এবং উত্তর নিয়ে ভাবুন। সময় ২ মিনিট।

প্রশ্ন করে উত্তর দিবে,

এর চেয়ে সোজা,

আর কী হবে !?

দিতীয় কাজ: নতুন প্রশ্ন নিজে বানাই।

(ক) খেয়াল করি প্রশ্নে কী বিষয়ে কথা হল।

যেমন: Is this a ceiling or a floor?

এখানে CEILING এবং FLOOR নিয়ে কথা বলা হচ্ছে।

(খ) এবার বস্তুটি বদলে দেই।

যেমন: Is this a book or a pen?

অর্থাৎ, এখানে CEILING-এর বদলে BOOK দেয়া হল এবং এখানে FLOOR-এর বদলে PEN দেয়া হল এবং এভাবে পেয়ে গেলাম একটি নতুন প্রশ্ন!!

তৃতীয় কাজ: উত্তর নিজে বানাই।

(ক) "Is this a **ceiling** or a **floor**?

এই প্রশ্নটির উত্তর খেয়াল করো।

উত্তর হল: It's neither a ceiling nor a floor, but it's a table.

(খ) তাহলে, একটু ভাবি: Is this a ceiling or a floor? প্রশ্নটির উত্তর যদি হয়:

It's neither a ceiling nor a floor, but it's a table তবে,

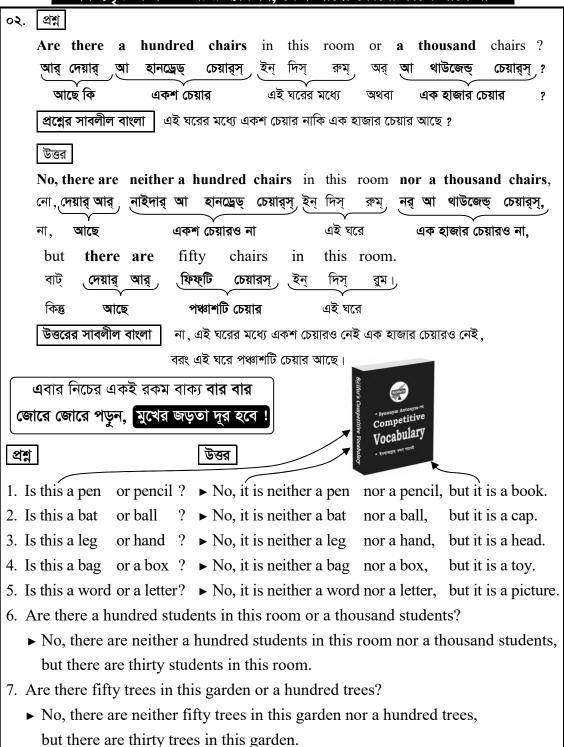
Is this a book or a pen? এর উত্তর কী হবে?

উত্তরটি হবে - It's neither a book nor a pen, but it's a pencil.

আবার BOOK বদলে CHAIR, PEN বদলে TABLE এবং PENCILবদলৈ DOOR

দিলে হয় :- It's neither a chair nor a table, but it's a door.

" নিত্যবৃত্ত অতীত " হলো ব্যাকরণ, যেটা আদৌ কোনো কাজে লাগে না !



চলুন নতুন শব্দ শিখি

ইংরেজি বাক্যের অংশ : Are you ?

উচ্চারণ : আর্ ইউ ?

শব্দের আলাদা আলাদা অর্থ : হয় তুমি / আপনি / তোমরা

বাংলা অর্থ : আপনি / তুমি / তোমরা কি ?

লক্ষ্য করুন: You বলতে আপনি / আপনারা অথবা তুমি / তোমরা উভয়কে বুঝায়।
বড়দের ক্ষেত্রে আপনি ব্যবহার করতে হয় এবং ছোটদের ক্ষেত্রে তুমি ব্যবহার করতে হয়।

০৩. থিশ্ব ARE YOU MR. KAMAL OR MR. ZAMAL?

আর্ ইউ্ মিস্টার্ কামাল অর্ মিস্টার্ জামাল ? আপনি কি জনাব কামাল নাকি জনাব জামাল

প্রশ্নের সাবলীল বাংলা আপনি কি জনাব কামাল নাকি জনাব জামাল ?

উত্তর

No, I am **neither Mr. Kamal nor Mr. Zamal,** but I am Mr. Ahmed.
না, আই অ্যাম্, **নাইদার্ মিস্টার্ কামাল** নর্ মিস্টার্ জামাল, বাট্ আই অ্যাম্, মিস্টার্ আহমেদ।
না, আমি কামালও না জামালও না, কিন্তু আমি জনাব আহমেদ।
উত্তরের সাবলীল বাংলা না, আমি জনাব কামালও না জামালও না, বরং আমি জনাব আহমেদ।

এবার নিচের একই রকম বাক্য **বার বার** জোরে জোরে পড়ন, <mark>মুখের জড়তা দূর হবে !</mark>

প্রশ্ন

উত্তর

- 1. Are you Mr. Jony or Mr. Rony? ► No, I am neither Mr. Jony nor Mr. Rony, but I am Mr. Robi.
- 2. Are you Mrs. Moni or Mrs. Oni ? ► No, I am neither Mrs. Moni nor Mrs. Oni, but I am Mrs. Lily.
- 3. Are you a teacher or a player ? ► No, I am neither a teacher nor a player, but I am a poet.
- 4. Are you a farmer or a player ? ► No, I am neither a farmer nor a player, but I am a painter.

ক্ল চলুন নতুন শব্দ শিখি

IMPERATIVE	TAKE	PUT	OPEN	CLOSE	PLEASE
ইম্পেরেটিভ্	টেইক্	পুট্	ওপেন্	ক্লৌয্	প্লীয্
আদেশব্যঞ্জক	নেওয়া	রাখা	খোলা	বন্ধ করা	দয়া করে

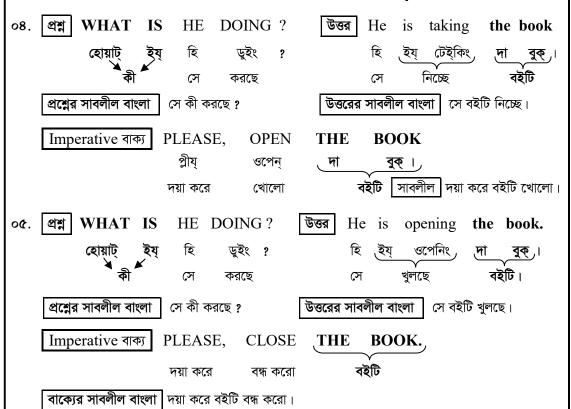
এই নতুন শেখা শব্দ দিয়ে চলুন বাক্য বানানো practice করা যাক:

স্বানুরোধমূলক বাক্য PLEASE TAKE **THE BOOK.**প্লীয্ টেইক্ **দা বুক্।**দয়া করে নাও **বইটি**

বাক্যের সাবলীল বাংলা দিয়া করে বইটি নাও।

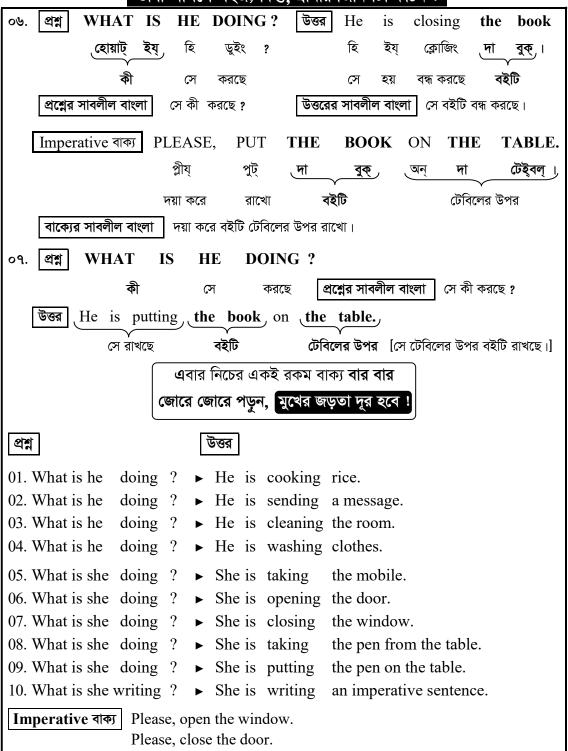
িআদেশ ও অনুরোধ করার জন্য যে সমস্ত বাক্য ব্যবহার করা হয়,

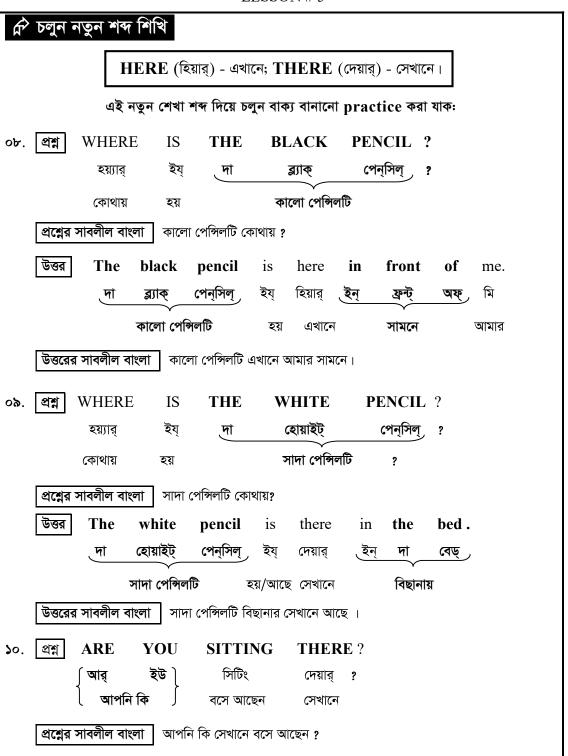
সেগুলোকে IMPERATIVE বাক্য বলে।



0 to Hero # **11**

ভাষা আসলে সহজ; কিন্তু, গ্রামার জিনিসটা কঠিন!





দুই বন্ধু এই বই দুটা নিয়ে একজন প্রশ্ন করো ও আরেকজন উত্তর দাও!

but উত্তর No, not sitting there, sitting here. am am নট্ সিটিং সিটিং হিয়ার । নো, অ্যামূ দেয়ার, বাট্ আই অ্যামূ আমি না বসছি কিন্তু বসছি সেখানে, আমি এখানে না, উত্তরের সাবলীল বাংলা না , আমি সেখানে বসছি না , আমি এখানে বসছি। IS THE WHITE PENCIL **HERE** IN FRONT OF YOU? 33. হোয়াইট পেন্সিল্ হিয়ার ফ্রন্ট্ ইউ দা ইন্ সাদা পেন্সিলটি কি এখানে সামনে তোমার সাদা পেনসিলটি কি এখানে তোমার সামনে ? প্রশ্নের সাবলীল বাংলা উত্তর No, the white pencil is not here in front of me, সাদা পেনসিলটি না না, এখানে সামনে আমার but it is there on the wall. কিন্ত এটি হয় সেখানে দেয়ালের উপরে না, সাদা পেনসিলটি আমার সামনে নেই, কিন্তু এটা ঐখানে দেয়ালের উপরে । উত্তরের সাবলীল বাংলা এবার নিচের একই রকম বাক্য বার বার জোরে জোরে পড়ন, ফ্রুয়েন্সী বাড়বে ! উত্তর প্রশ্ন • Where is the clock ► The clock is there on the wall. • Where is the calendar? ▶ The calendar is there on the table. • Where is the book ► The book is here on the table. • Is the red pen here in front of you? ▶ No, the red pen is not here in front of me, but it is there behind you. • Is the bag there behind the door ? ▶ No, the bag is not there behind the door, but it is here in front of the door. একই ধরনের বাক্য The blue pencil is not there behind him, but it is here in front of me. The cow is not here in front of the building, but it is there behind the building. একই ধরনের বাক্য

ক্লি চলুন কয়েকটি দেশ ও রাজধানীর নাম শিখি

ENGLAND	RUSSIA	GREECE	CHINA	
ইংল্যান্ড	রাশা	গ্রীস	চায়না	
LONDON ল্ডন	MOSCOW মক্ষো	ATHENS BEIJING এথেন্স বেইজিং	CAPITAL রাজধানী	

এই নতুন শেখা শব্দ দিয়ে চলুন বাক্য বানানো practice করা যাক:

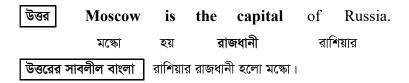


উত্তর

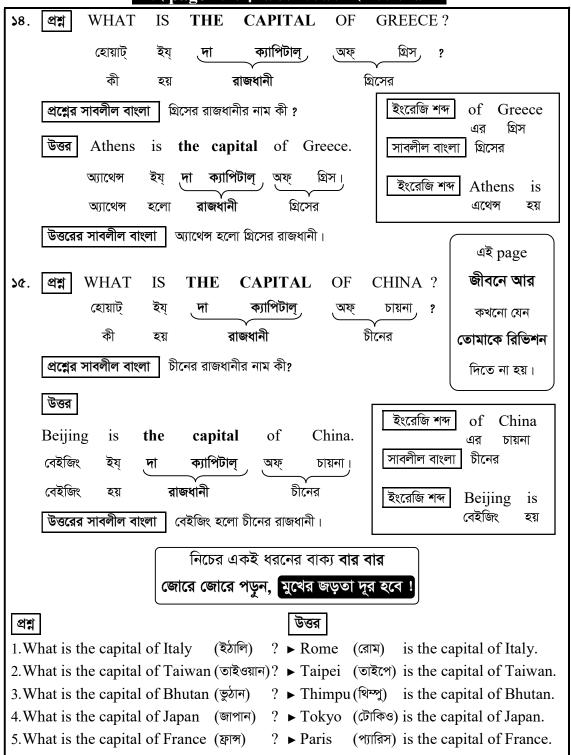


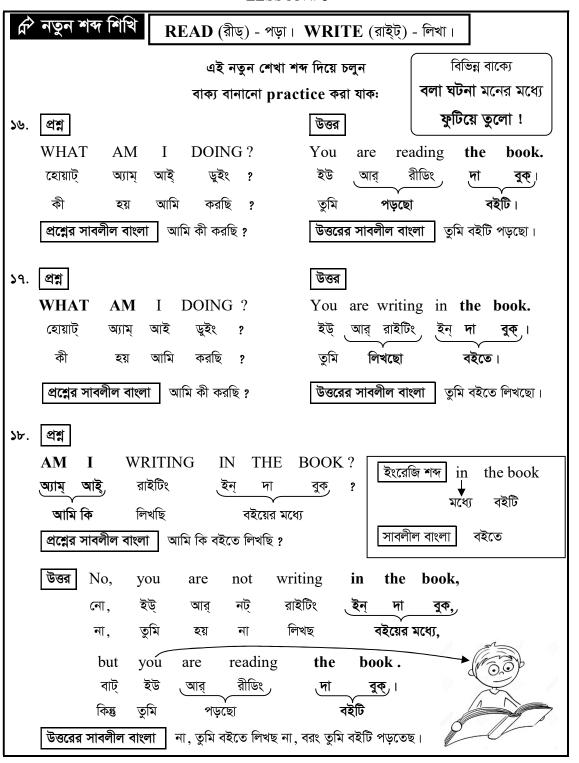




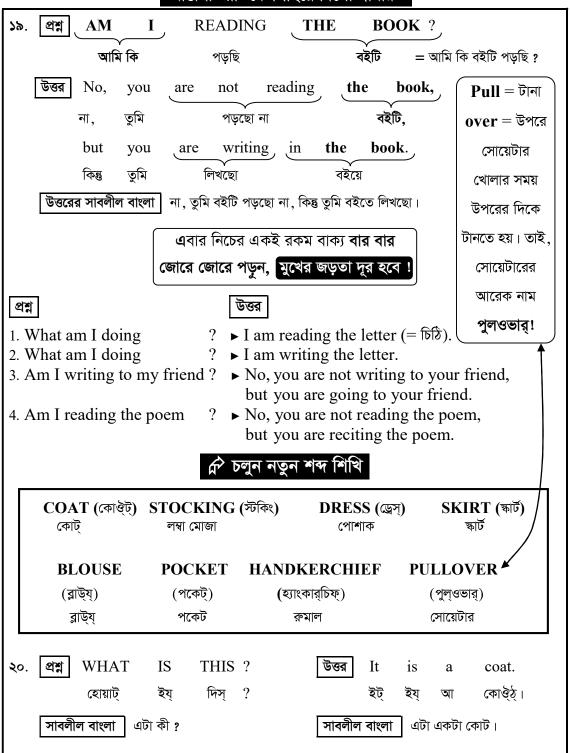


এই page-টা পড়ে মাত্র তিন মিনিটেই শেষ করো !

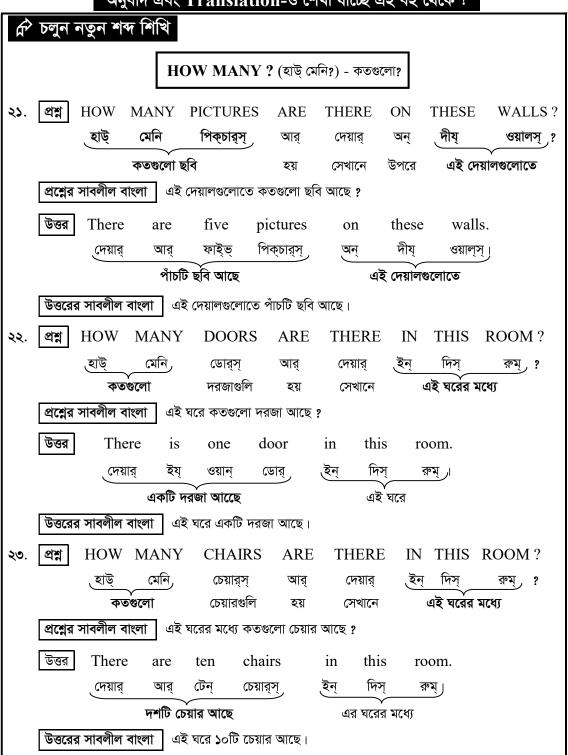




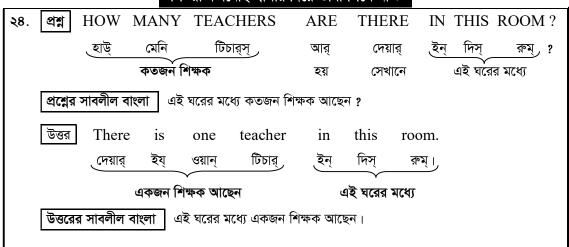
বাঙালী জাতিকে পিছিয়ে দিলো গ্রামার !



অনুবাদ এবং Translation-ও শেখা যাচ্ছে এই বই থেকে!



শিশুরা কখনোই গ্রামার দিয়ে ভাষা শিখে না !



প্রশ্ন ও উত্তরের বাংলা অর্থ বুঝে **জোরে জোরে পড়ুন,** তাহলে **Fluency** (ফ্রুয়েন্সি) বাড়বে।

<u> প্রশ্ন</u>

- 1. How many divisions are there in Bangladesh? ▶ There are eight divisions in Bangladesh.
- 2. How many rooms are there in this hotel ? ▶ There are fifty rooms in this hotel.
- 3. How many bags are there on this floor ? ► There are six bags on this floor.
- 4. How many boys are there in this class ? ▶ There are ten boys in this class.
- 5. How many girls are there in this class ? ▶ There are nine girls in this class.
- 6. How many cows are there in this farm ? ▶ There are fifty cows in this farm.
- 7. How many pockets are there in this pullover? ▶ There are no pockets in this pullover.

চলুন নতুন শব্দ শিখি GOING TO XYZ (গোয়িং টু) - XYZ-এর দিকে যাচ্ছে ২৫. প্রশ্ন WHAT AMI DOING? উত্তর You are going to the door. আমি কী করছি? প্রশ্নের সাবলীল বাংলা ইউ আর গোয়িং , দা ডোর্।, তুমি যাচ্ছ দরজার দিকে **উত্তরের সাবলীল বাংলা** তুমি দরজার দিকে যাচ্ছ। ২৬. প্রশ্ন WHAT AM I DOING? উত্তর You are going to the window. প্রশ্নের সাবলীল বাংলা আমি কী করছি ? ইউ ় আর্ গোয়িং উইনুডো। তুমি যাচ্ছ জানালার দিকে **উত্তরের সাবলীল বাংলা** তুমি জানালার দিকে যাচ্ছ। উত্তর You are going to the ২৭. প্রশ্ন WHERE AM I GOING? wall. প্রশ্নের সাবলীল বাংলা আমি কোথায় যাচিছ ? ইউ আর্ গোয়িং ,টু ওয়াল। তুমি যাচ্ছ দেয়ালের দিকে **উত্তরের সাবলীল বাংলা** তুমি দেয়ালের দিকে যাচ্ছ। **GOING** TO THE DOOR? প্রশ্ন AMΙ গোয়িং যু দা ডোর্ ? ্অ্যাম্ দরজার দিকে আমি কি যাচ্ছি এই বাক্যের আমি কি দরজার দিকে যাচ্ছি ? প্রশ্নের সাবলীল বাংলা বক্তব্যটা উত্তর No, you going the door, are not to তুমি নিজেই ্ইউ ্টু নট্ গোয়িং ডোর, আরু দা নো, দরজার দিকে. তুমি যাচ্ছ না না, acting are going the window. but you to করে দেখাও। ুটু ্ইউ্ গোয়িং , বাট্ আরু দা উইন্ডো।, কিন্তু তুমি যাচ্ছ জানালার দিকে **উত্তরের সাবলীল বাংলা** না, তুমি দরজার দিকে যাচ্ছ না, কিন্তু তুমি জানালার দিকে যাচ্ছ।

নিচের বাক্যগুলো জোরে জোরে পড়ার সময় English-**য়েই অর্থ বোঝার চেষ্টা** করুন। এক একটা বাক্যে যেই ঘটনা বলা হয়েছে, মনের মধ্যে সেটাকে 01. He going to Dhaka. is visualize (ভিযুয়ালাই্যু) বা চিত্রায়িত করো। 02. He going to the garden. is তার মানে. 03. She to the market, but she is going to hospital. not going is 04. She not going to the kitchen, but she is going to the window. is বাক্যে বলা 05. He not opening the door, but he is closing the door. is but she is pushing the table. 06. She not moving the chair, is দৃশ্যটা 07. He is not writing a letter, but he is reading a book. 08. It is neither sugar মনের nor powder, but it is salt. 09. This is neither a hospital nor a moshiid, but it is a school. (এটি হাসপাতালও না মসজিদও না কিন্তু এটা একটি স্কুল।) চোখে 10. This is neither a TV nor a radio, but it is a box. 11. This is neither a clock দেখো ৷ a tooth paste. nor a toy, but it is 12. This is neither a balloon nor a football, but it is a bag. 13. I am neither Harun nor Shafiq, but I am Tipu. 14. She দিলে is neither Shumi Rosy. nor Mina, but she is গেঁথে নাও 15. There are neither 50 glasses nor 20 spoons in this box, কথাগুলো! but there are 30 pens and 40 pencils. 16. There are neither 20 shirts nor 30 watches in this box, but there are 50 apples in this box. **দেখে দেখে** পড়ার বাড়ুলে. 17. He is opening the shop. **দেখে** বলার বাড়বে . 18. She is closing the box. বানিয়ে 19. He is putting the apple on the plate. লেখার **ক্ষমতাও** বাড়বে, 20. He is putting the bag on the table. ণ্ডনে বুঝার ক্ষমতাও বাড়বে! (সে রাখছে টেবিলের উপর) ব্যাগটা

		নিচের	Past 3	ক্টিনি	উ্আস্ T	ense (জারে প	ড়ো	
			ু ∀ অতীত	চ ল	 ▼ মান	↓ ▼ ক্রিয়া)			
I	was	going	(আই্	ওআয্ ৫		= আমি	যাইতে		ছিলাম
I	was	eating	(আই্	ওআয্	ঈটিং)	= আমি	খাইতে		ছিলাম
I	was	running	(আই্	ওআয্	রানিং)	= আমি	দৌড়াই	<u>.</u>	ছিলাম
I	was	doing	(আই্	ওআয্	ডুয়িং)	= আমি	করিতে		ছিলাম
I	was	playing	(আই্	ওআয্	প্লেয়িং)	= আমি	খেলিতে		<u>ছিলাম</u>
Ι	was	walking	(আই্	ওআয্	ওআকিং)	= আমি	হাঁটিতে		ছিলাম
Ι	was	reading	(আই্	ওআয্	রীডিং)	= আমি	পড়িতে		ছিলাম
Ι	was	taking	(আই্	ওআয্	ঠেই্কিং)	= আমি	নিতে		ছিলাম
Ι	was	sitting	(আই্	ওআয্	সিটিং)	= আমি	বসিতে		ছিলাম
Ι	was	coming	(আই্	ওআয্	কামিং)	= আমি	আসিতে		ছিলাম
Ι	was	talking	(আই্	ওআয্	ঠকিং)	= আমি	<u>বলিতে</u>		ছিলাম
Ι	was	writing	(আই্	ওআয্	রাইটিং)	= আমি	লিখিতে		ছিলাম
Ι	was	listening	(আই্	ওআয্	লিসেনিং)	= আমি	শুনিতে		ছিলাম
Ι	was	flying	(আই্	ওআয্	ফ্লাই্য়িং)	= আমি	উড়িতে		ছিলাম
উদাহরণের মাধ্যমে শিখলে সহজে মনে থাকে।									
I	was	swimming	(আই্	ওআয্	সুয়িমিং)	= আমি	<u> </u>	কাটিতে	ছিলাম
Ι	was	winning	(আই্	ওআয্	উয়িনিং)	= আমি	জিততে		ছিলাম
I	was	drinking	(আই্	ওআয্	ড্রিংকিং)	= আমি	পান	করিতে	ছিলাম
I	was	enjoying	(আই্	ওআয্	য়েন্জয়িং)	= আমি	মজা	করিতে	ছিলাম
I	was	working	(আই্	ওআয্	ওয়ার্কিং)	= আমি	কাজ	করিতে	<u>ছিলাম</u>
I	was	planning	(আই্	ওআয্	প্ল্যানিং)	= আমি	প্ল্যান	করিতে	—— ছিলাম
I	was	supporting	(আই্	ওআয্	সাপোর্টিং)			করিতে	ছিলাম
I	was	helping	(আই্	ওআয্	হেল্পিং)	= আমি	সাহায্য	করিতে	ছিলাম